

دانارد جزوات، نیونانی سوالات و باوریوینگهای دانشگاهی

Jozvebama.ir





98-99-1





ا باما سری سوال: یک ۱

مِزوه باما

زمان آزمون (دقیقه): تستی: ۶۰ تشریحی: ۰

تعداد سوالات: تستى: 30 تشريحي: 0

عنــوان درس: روانشناسی اجتماعی کاربردی

رشته تحصیلی/کد درس: روانشناسی ۱۲۱۷۲۳۳

۱− از نظر روانشناسان اجتماعی ، ادبیات رفتار جامعه پسند بیش از همه با کدامیک از موارد زیر سر و کار دارد؟

۰۲ کمک رسانی اضطراری و اهدای منابع

۱۰ کمک رسانی اضطراری و کمک رسانی سازمانی

۰۴ کمک رسانی سازمانی و سهیم شدن

۰۳ کمک رسانی اضطراری و سهیم شدن

۲- سومین گام اساسی در روش شناسی PATHکدام مورد زیر می باشد؟

۰۲ ارائه مفاهیم مناسب و تدوین تبیین های عملی

۱۰ شناسایی و تعریف مشکل

۰۴ شناخت نیروی انسانی

۰۳ بسط دادن و آزمودن یک مدل تبیینی

۳– نظریه های تبادل اجتماعی و تقابل بر روی نقش کدام یک از موارد زیر در کمک رسانی تاکید می کنند؟

۰۴ انعطاف پذیری

۳. خود پسندی

۲. هم حسى

۱۰ انعطاف پذیری

۴- در مدل فرآیند، هر متغیر معین چند متغیر دیگر را می تواند متاثر کند؟

۰۴ یک یا دو متغیر

۳. چهار یا پنج متغیر

۲۰ دو یا سه متغیر

۱. چند متغیری

۵− عمومی ترین دانش موجود در روانشناسی اجتماعی از چه موردی بدست آمده است؟

۰۴ آمار و علوم ریاضی

۰۳ پرسشنامه ها

۰۲ تجربه شناختی

١٠ تجربيات آزمايشگاهي

۶- بر طبق نظریه ی تبادل اجتماعی، افراد در روابط کمک رسانی ابتدا و در وهله ی اول چه چیزی را در نظر می گیرند؟

۲. نفع شخصی مردم

1. نفع شخصی خود

۴۰ احترام متقابل اجتماعی

۰۳ یاری رساندن به آسیب دیدگان

۷- پاسخ دادن به چرایی مشکل ممکن است به کدام یک از پرسش های زیر کمک می کند؟

۰۲ از چه موقعی یک مشکل بوده است؟

۱. برای چه کسی مشکل است؟

۰۴ علت های احتمالی مشکل کدام اند؟

۰۳ آیا مشکل کاربردی است؟

۸- در مدل PATH حرکت از مشکل به مداخله معمولا" چگونه فرآیندی است؟

۰۴ غیرمستقیم

۳. مستقیم

۰۲ عینی

۱۰ تکرار شونده

۹- تحقیق اکتشافی اغلب برای کدامیک از موارد زیر مفید است؟


۰۲ برای بیان رابطه عینی بین مراجع

۱۰ برای بیان رابطه بین مراجع و روانشناسان اجتماعی

۰۴ پایه ریزی تعریف مشکل

۰۳ برای بیان رابطه ذهنی بین مراجع

1010/101086555 صفحه 1 از ۴ مسلسل اول 99-1398 ۱۳۹۸ مفحه 1 از ۴



کارشناسی		کا دانشگاه پیام نـور مرکـــز آزمــون و سنجــش
ر (دقیقه): تستی: ۶۰ تشریحی: ۰	ربردی	عداد سوالات: تستی: ۳۰ تشریحی: ۰ عنـــوان درس: روانشناسی اجتماعی کار رشته تحصیلی/کد درس: روانشناسی۳۳
یه چیست؟	لاعات در مصاحبه های اول	۱۰- بهترین راه برای جمع آوری اط
۰۲ مصاحبه های شناختی	نه	 مصاحبه های نیمه سازمان یافت
۰۴ مصاحبه های سازمان یافته		۰۳ مصاحبه های سازمان نایافته
ند که تحت نظر هستند چگونه رفت	می که افراد متوجه می شو	۱۱ – در نظر کلاسیک هاثورن هنگاه
۲. بصورت تضادی		۱. بصورت متفاوت
۰۴ بصورت انفجاری	ن	۳۰ بصورت معمولی همراه با استرس
ندامیک از معیارهای زیر را تحقق ب	ب تاثیر، متغیر پیامد باید ک	۱۲– به منظور مفید واقع شدن هدف
۰۳ ارتباط	۲۰ انفعال	۱۰ کمک رسانی
عایت کدامیک از موارد زیر مهم می	د برای ارایه ی تبیین ها، ر	۱۳– در استفاده از روش تداعی آزاه
۲۰ بیش از حد انتقادی و گزی	عمل کنیم	۱۰ تاحدزیادی انتقادی و گزینشی
۰۴ فقط انتقادی باشد		۰۳ تبیینی باشد
اغلب در کمک به دیگران در یک	میح می دهد، که چرا افراد	۱۴– کدامیک از نظریه های زیر توض
		جادہ ای کوتاهی می کنند؟
۳. هویت اجتماعی	۰۲ تبادل اجتماعی	۱۰ مداخله ی ناظر
	ی توصیف می شود؟	۱۵− راهبرد نظریه کلی در چه جهت
۳۰ پایین به بالا	۰۲ بالا به پایین	۱. معکوس
ه می دهد، دانش حاصل از پژوهش	روانشناسان اجتماعي اجاز	اکدامیک از رویکردهای زیر به
۳. رویکرد توزیعی	۲. رویکرد زنجیره ای	۱۰ رویکرد موضوعی
		۱۷- هدف مرحله ی واگرا چیست؟
۰۲ کاهش تبیین ها		 ١٠ بسط دادن مدل فرآيند
۰۴ ارایه تبیین		۰۳ آزمون مدل مقابله ای
	یه چیست؟ ۱۰ مصاحبه های شناختی ۱۰ مصاحبه های شناختی ۱۰ مصاحبه های سازمان یافته ۱۰ مصاحبه های سازمان یافته ۱۰ بصورت تضادی ۱۰ بصورت تضادی ۱۰ بصورت انفجاری ۱۰ برتباط ۱۰ بیش از حد انتقادی و گزی به ناز حد انتقادی و گزی به فقط انتقادی باشد ۱۰ هویت اجتماعی ۱۰ هویت اجتماعی ۱۰ هویت اجتماعی ۱۰ می دهد، دانش حاصل از پژوهش به کار گیرند؟ ۱۰ رویکرد توزیعی ۱۰ کاهش تبیین ها	زمان آزمون (دقیقه): تستی: ۶۰ تشریعی: به رودی ۱۲۱۷۲ ۱۲۱۷ ۱۲۱ ۱۲۱



· انگرشهایشان

اعداد راهبردها

چارچوب های ذهنی

مِزوه باما سرى سوال: 1 يك زمان آزمون (دقیقه): تستی: ۶۰ تشریحی: ۰ تعداد سوالات: تستى: 30 تشريحي: ٠

عنــوان درس: روانشناسی اجتماعی کاربردی

رشته تحصیلی/کد درس: روانشناسی ۱۲۱۷۲۳۳

🖊 کدام دسته از تبیین ها، اطلاعات زمینه ای مهمی را در مورد علت های مشکل فراهم می کنند و در ایجاد مدل فرآیند مهم هستند؟

- ۱۰ تبیین هایی که بطور ذهنی بر متغیر پیامد تاثیر می گذارند.
- ٠٢ تبيين هايي كه بطور عيني بر متغير پيامد تاثير مي گذارند.
- ۳۰ تبیین هایی که بطورغیر مستقیم بر متغیر پیامد تاثیر می گذارند.
 - ۴۰ تبیین هایی که بطورمستقیم بر متغیر پیامد تاثیر می گذارند.

19− بیشتر پدیده های روانشناختی اجتماعی بر اساس چه چیزی پایه ریزی می شوند؟

الحساسات.

۱۰ تعامل نسبتا" پیچیده ی عوامل گوناگون

۳۰ تعامل مستقیم عوامل گوناگون

٢٠- بر اساس نظریه عمل معقولانه و نظریه رفتار مدبرانه، تمایلات افراد توسط چه چیزی تعیین می گردد؟

۲۱- در چه زمانی می توان در مطالعات نتایج پایا رسید؟

1. زمانیکه اعتبار محتوا بالا باشد.

۰۳ زمانیکه اعتبار بیرونی بالا باشد.

۲۲- مقیاس عزت نفس روزنبرگ دارای چند گویه است؟

۲. 20 گویه 10 گویه

۲۳− مقیاس PANAS چه چیزی را در افراد اندازه می گیرد؟

۰۲ هیجانات 1. تمایلات

۲۴ حجم مداخله در مرحله کمک به چه چیزی بستگی دارد؟

۲۵− روشهای مداخله اغلب از چه چیزی منشا می گیرند؟

۲۶- کدام نظریه معتقد است افراد نگرشهای خود را با رفتارهایشان وفق می دهند؟

۰۲ شواهد تجربی

۲۰ چارچوب نظری

۰۲ نظریه کنش گرایی نظریه ادراک خویشتن

۲۰ تعامل نسبتا" ساده عوامل گوناگون

۳۰ توانایی هایشان

۳. 30 گویه

۳. هوش عملی

۰۳ شواهد عینی

۴۰ تعامل غیرمستقیم عوامل گوناگون

۰۴ هیجانات

۰۲ زمانیکه اعتبار صوری بالا باشد.

۰۴ زمانیکه اعتبار درونی بالا باشد.

40 . ۴

۴. عزت نفس

۰۴ شواهد ذهنی

۰۴ چارچوب شناختی

۴. نظریه گشتالت

= صفحه ۳ از ۴

۰۳ نظریه روانکاوی

۰۳ چارچوب عملی

---- نیمسال اول ۹۹-۱۳۹۸ -

_____1010/101086555



سرى سوال: ١ يک

مِزوه باما

زمان آزمون (دقیقه): تستی: ۶۰ تشریحی: ۰

تعداد سوالات: تستى: 30 تشريحي: ٠

عنــوان درس: روانشناسی اجتماعی کاربردی

رشته تحصیلی/کد درس: روانشناسی ۱۲۱۷۲۳۳

۲۷− کدامیک از روش های زیر برای یادگیری کلیه ی انواع مهارت ها از جمله مقابله با انتقاد، آشپزی ومفید است؟

۰۴ مقایسه اجتماعی

۰۳ حساسیت زدایی منظم

۰۲ پاداش و تنبیه

الگوسازى

۲۸- کدام یک از رویکردهای زیر شامل نگاه به راهبردهایی است که در موقعیت های مشابه مورد استفاده قرار گرفته اند؟

۰۲ رویکرد روش مستقیم

1. راهبرد تجزیه ای

۰۴ راهبرد تبیینی غیرمستقیم

۰۳ راهبرد کنشی

۲۹- کدامیک از روش های زیر بینشی را نسبت به بارزترین راهبرد ها ایجاد می کند؟

۴. مشاهده

۰۳ یادآوری

۲. ارزیابی کمی

۱. ارزیابی کلی

۳۰− در کدام نوع ارزیابی میزان تغییر متغیرهایی که مستقیما" با مشکل در ارتباط اند ارزیابی می شود؟

۰۴ ارزیابی کمی

۰۳ ارزیابی اثر

۱۰ ارزیابی فرآیند اولیه ۱۰ ۱۰ ارزیابی فرآیند ثانویه

Joed No. Wiel Bally 34, in local way in the control of the control

1217233 - 98-99-1

ipo dal	پاسخ صحیح ۱	وضعيت كليد
1	الف	عادي
۲	-5	عادي
٣	-5	عادي
۴	ب	عادي
۵	الف	عادي
۶	الف	عادي
V	Ļ	عادي
Λ	الف	عادي
۹ :	د ۱	عادي
1+	3	عادي
11	الف	عادي
12	ج	عادي
17	ب	عادي
14	الف	عادي
10	5	عادي
۱۶	الف	عادي
٦V :	7	عادي
١٨:	≥	عادي
19	الف	عادي
۲.	الف	عادي
4.7	ح ح	عادي
77	الف	عادي
77	ب	عادي
74	Ų	عادي
40	ب	عادي
4.8	الف	عادي
۲۷	الف	عادي
۲Λ	ب	عادي
79 :	5	عادي
۲+	≥	عادي



97-98-2





بري سوال: يك ١ سرى سوال: يك ١

زمان آزمون (دقیقه): تستی: ۶۰ تشریحی: ۱

تعداد سوالات: تستى: 30 تشريحي: 0

عنــوان درس: روانشناسی اجتماعی کاربردی

رشته تحصیلی/کد درس: روانشناسی۱۲۱۷۲۳۳

۱- از نظر روانشناس اجتماعی ، ادبیات رفتارجامعه پسند بیش از همه با کدامیک از موارد زیر سر و کار دارد؟

۰۲ کمک رسانی سازمانی و سهیم شدن

1. کمک رسانی اضطراری و سهیم شدن

۴۰ کمک رسانی اضطراری و کمک رسانی سازمانی

۰۳ کمک رسانی اضطراری و اهدای منابع

۲- مباحث عدالت و انصاف توجه روانشناسان را به چه نظریه ای جلب می کند؟

۰۲ سرمشق دهی و یادگیری

1. اعتقاد به امر ضروری

۰۴ باور به جهان عادل

۰۳ انسان گرایی در حد کمک رسانی

۳- بنا بر اصل تقابل افراد چه زمانی احساس بهتری دارند؟

۱۰ زمانیکه گام بر می دارند به سهولت به مقصد برسند.

۲۰ زمانیکه به تحلیل و تبیین مفاهیم به روش PATH برسند.

۳۰ زمانیکه در ازای آنچه می دهند چیزی دریافت کنند.

۰۴ زمانیکه در ازای آنچه معتقدند برسند.

۴- روش PATH چگونه روشی است؟

۰۴ گام به گام

۳. مشکل

۰ پیچیده

بی نظام

۵- هنگامی که مشکل در قالب یک یا چند سازه روانشناختی اجتماعی تعریف می شود ، گام دوم کدامیک از موارد زیر را
 فراهم می سازد؟

۲. حرکت از مدل فرآیند به سوی کمک

۱. تدوین و ارزیابی برنامه ی مداخلات

۴۰ بسط دادن و آزمودن مدل های روانشناختی اجتماعی

۰۳ تبیین های روانشناختی اجتماعی

9- کدامیک از نظریه های زیر بر روی نقش رابطه ی مبتنی بر خود پسندی در کمک رسانی تاکید می کند؟

۰۲ نظریه های تبادل اجتماعی و تقابل

1. نظریه ی هم حسی - نوع دوستی

۰۴ نظریه های اسناد و تایید خویشتن

۰۳ نظریه های تایید خویشتن و تقابل

٧- در مدل فرآیند ، هر متغیر معین چند متغیر دیگر را می تواند متاثرکند؟

۰۴ یک یا دو متغیر

۰۳ سه یا چهار متغیر

۰۲ دو یا سه متغیر

۱۰ تک متغیری

۸- کدامیک از متغیرهای روانشناختی اجتماعی زیر می توانند هدف مداخلات قرار گیرند؟

۰۲ صفات ریشه دار و ارزش ها

۱۰ نگرشها و هنجارهای اجتماعی

۰۴ شخصیت و نگرش

۰۳ ارزشها و هنجارهای اجتماعی



سری سوال: ۱ یک

مِزوه باما

زمان آزمون (دقیقه): تستی: ۶۰ تشریحی: ۰

تعداد سوالات: تستى: 30 تشريحي: ٠

عنــوان درس: روانشناسی اجتماعی کاربردی

رشته تحصیلی/کد درس: روانشناسی ۱۲۱۷۲۳۳

-9 عمومی ترین دانش موجود در روانشناسی اجتماعی از چه مواردی بدست آمده است-9

۰۲ تجربیات آزمایشگاهی

1. آمار و احتمالات

۰۴ آمار و نظریه های عمومی

۰۳ پرسشنامه ها و نظریه های عمومی

۱۰- بر طبق نظریه ی تبادل اجتماعی ، افراد در روابط کمک رسانی ابتدا و در وهله ی اول چه چیزی را در نظر می گیرند؟

۰۲ رفتار کردن بر طبق منطق

نفع شخصی خود

۰۴ یاری رساندن به آسیب دیدگان و همدردی با آنان

۰۳. هم حسی نوعدوستانه

۱۱- پاسخ دادن به چرایی مشکل ممکن است به کدام یک از پرسش های زیر کمک کند؟

۰۲ علت های احتمالی مشکل کدام اند؟

۱۰ برای چه کسی مشکل است؟

۰۴ آیا مشکل کاربردی است؟

۳۰ از چه موقعی یک مشکل بوده است

۱۲- کدام مورد زیر ، حوزه ی گسترده ی فعالانی را که ممکن است نقشی در مشکل ایفا کنند محدود می کند؟

۲ حدم تعامل اجتماعی

1. انتخاب گروه هدف

۰۴ فشارهای هنجاری

۰۳ راهبردهای ناتوان کننده

۱۳− در مدل PATH حرکت از مشکل به مداخله ، معمولا" چگونه فرآیندی می باشد؟

۰۴ سازمان نایافته

۰۳ انعطاف ناپذیر

۲. ذهنی

1. تكرار شونده

۱۴- تحقیق اکتشافی اغلب برای کدامیک از موارد زیر مفید است؟

۰۲ برای بیان رابطه عینی بین مراجع

۱۰ برای بیان رابطه بین مراجع و روانشناس اجتماعی

۰۴ راه اندازی تحقیق

۰۳ پایه ریزی تعریف مشکل

0- کدامیک از آثار زیر به ما می گوید هنگامی که افراد متوجه می شوند تحت نظر هستند به شکل متفاوتی رفتار می کنند؟

۰۴ اثر کلاسیک هاثورن

۰۳ اثر کلاسیک بامیستر

۰۲ اثر کلاسیک ویلسون

اثر کلاسیک باتسون


18- تعریف مشکل معمولا" ویژگی های کلیدی مشکل را به چه شکلی شرح می دهد؟

۰۲ انتزاعی

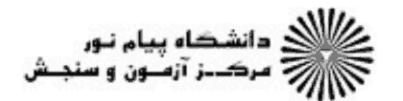
1. روان و منسجم

۰۴ فهرست شسته و رفته پاسخ ها به سوالات گوناگون

۳. مبهم



ه دانسکاه پیام خور مرکـــز آزمــون و سنجــش	J U	سناسی		1+:٣+
تعداد سوالات: تستى : 30 تشريحى: 0	زمان آزمون (قیقه): تستی: ۶۰ تشریحی: ۰	فزلی نام	سری سوال: ۱ یک
عنـــوان درس: روانشناسی اجتماعی ۲) کاربردی			
رشته تحصیلی/کد درس: روانشناسی۳٬	۱۲۱۷۲۳۳			
۱۷- هدف اولیه مرحله تحلیل چی	یست؟			
۱. ارایه تبیین ها		۰۲ ارایه راه حلهای عینی		
۳۰ بیان الزاماتی برای متغیرها		۰۴ متغیر یا متغیر های پیاه	ىد را شناسايى كند.	
۱۸– به منظور مفید واقع شدن هد	، مدف تاثیر ، متغیر پیامد باید کد	امیک از معیارهای زیر را تحقز	ق بخشد؟	
۱۰ کمک رسانی	۲۰ انفصال	۰۳ ارتباط	۴. عمومی	، بودن
19− متغیر باید با چه اصطلاحاتی	ي توصيف گردد؟			
۱. گسترده و متغیر	۲. گسترده و عینی	۳۰ کلی و غیر عینی	۴۰ خاص و	و عينى
۲۰ ابزار سیم لوگ مشتمل بر چن	مند مقیاس درجه بندی می باش	?.		
۱. 14 مقیاس	۲. 22 مقیاس	۳. 26 مقیاس	۴. 34 مقی	ىياس
۲۱ - اینکه افراد اغلب در کمک به	به دیگران در یک موقعیت اضط	اری ، مثلا" تصادف جاده ای ک	وتاهی می کنند. با	به کدام نظریه
اشاره دارد؟				
۱۰ نظریه یادگیری		۲۰ نظریه روانشناسی تکامل	رد	
۳. نظریه کنش گرایی		۴. نظریه مداخله ناظر		
۲۲ - راهبرد نظریه کلی در چه جه	هتی توصیف می شود؟			
 از سمت تبیین به مشکل 		۰۲۰ بصورت افقی		
۳۰ بالا به پایین		۴۰ پایین به بالا		
۲۳ - طبق نظریه عمل معقولانه ، اء	اعمال افراد توسط کدامیک از ه	وارد زیر شکل می گیرد؟		
۱۰ هنجارهای اجتماعی	۰۲ قصدهای افراد	۰۳ ارزیابی افراد	۴. نگرشهای	ی افراد
۲۴- در چه زمانی مشخص می گرد	ردد که چند تبیین اضافی یا هم	پوش برای مشکل وجود دارد؟		
۱۰ قبل از مرحله واگرا	۲. پس از مرحله واگرا	۳۰ قبل از مرحله همگرا	۰۴ پس از ه	مرحله همگرا
۲۵ - بر اساس نظریه عمل معقولانه	نه و نظریه رفتار مدبرانه تمایلار	افراد توسط چه موردی تعیی	ن می گردد؟	
۱. ارزیابی هایشان	۲۰ نیروهای بالقوه شان	۳۰ امکاناتشان	۰۴ نگرشهای	یشان
			· ·	I



سری سوال: ۱ یک

مِزوه باما

زمان آزمون (دقیقه): تستی: ۶۰ تشریحی: ۰

تعداد سوالات: تستى: 30 تشريحي: ٠

عنــوان درس: روانشناسی اجتماعی کاربردی

رشته تحصیلی/کد درس: روانشناسی ۱۲۱۷۲۳۳

۲۶- محققان پایایی مقیاس را با استفاده از چه موردی تعیین می کنند؟

۰۲ آزمون کوواریانس

۰۴ ضریب آلفای کرونباخ 0 تا 2

آزمون تعقیبی توکی

۰۳ ضریب آلفای کرونباخ 0 تا 1

۲۷- روشهای مداخله اغلب از چه چیزی منشاء می گیرند؟

۰۲ چارچوب های کاربردی

۰۴۰ چارچوب های نظری

۱۰ چارچوب های کلی

۰۳ چارچوب های شناختی

۲۸- کدامیک از رویکردهای زیر شامل نگاه به راهبردهایی است که در موقعیت های مشابه مورد استفاده قرار گرفته اند؟

۰۲ مداخله مستقیم از طریق تداعی

۴. رویکرد روش مستقیم

۱۰ راهبردهای ناتوان کننده

۰۳ بینش های حاصل از نظریه

۲۹− در چه موردی فر آیند اجرا می تواند آغاز گردد؟

١٠ زمانيکه پيش آزمون مداخله صورت گيرد.

۰۳ زمانیکه مرحله همگرا ایجاد گردد.

۰۴ زمانیکه مرحله پژوهش ایجاد شود.

۲۰ زمانیکه مداخله بسط داده شود

۳۰− درکدام نوع ارزیابی ،میزان تغییر متغییرهایی که مستقیما با مشکل در ارتباطند ارزیابی می شوند؟

۲. ارزیابی اثر

۴. ارزیابی هزینه - اثر بخشی

١٠ ارزيابي فرآيند ثانويه

۰۳ ارزیابی فرآیند اولیه

1217233 - 97-98-2

	پاسخ صحیح -	وضعيت كليد
1	2	عادي
۲	٥	عادي
٣	-5	عادي
۴	2	عادي
۵	5	عادي
۶	Ų	عادي
V	, Q	عادي
٨	الف	عادي
٩	ب	عادي
7+	الف	عادي
31	3	عادي
17	الف	عادي
17	الف	عادي
14	3	عادي
۱۵	7	عادي
۱۶	الف	عادي
١V	7	عادي
١٨	≥	عادي
19	7	عادي
T+	5	عادي
77	3	عادي
77	3	عادي
77	ب	عادي
74	ب	عادي
70	د	عادي
78	3	عادي
V7	٦	عادي
۲۸	7	عادي
79	ب	عادي
٣+	ب	عادي



96-97-1





مِزْكِهُ بِاللَّا سرى سوال: يك ١

زمان آزمون (دقیقه): تستی: ۶۰ تشریحی: ۱ و ۱ و ۱ و ا

تعداد سوالات: تستى: 30 تشريحي: ٠

عنــوان درس: روانشناسی اجتماعی کاربردی

رشته تحصیلی/کد درس: روانشناسی ۱۲۱۷۲۳۳

۱- روش PATH چگونه روشی می باشد؟

۰۴ گام به گام

۰۳ ذهنی و عینی

۰۲ پیچیده

سازمان نایافته

۲- ارائه ی تعریف مناسب از مشکل چه چیزی را مشخص می کند؟

1. مشکل بیشتر دارای ماهیت بنیادی می باشد.

۰۲ مشکل دارای ماهیت بنیادی و کاربردی بطور یکسان می باشد.

۰۳ مشکل با اصطلاحات ذهنی پایه ریزی شده است.

۴۰ مشکل با اصطلاحات عینی پایه ریزی شده است.

۳- هنگامی که مشکل در قالب یک یا چند سازه روانشناختی اجتماعی تعریف می شود،گام دوم کدام یک از موارد زیر را فراهم می کند؟

۰۲ حرکت از مدل فرآیند به سوی کمک

۱. تدوین و ارزیابی برنامه ی مداخلات

۰۴ بسط دادن و آزمودن مدل های روانشناختی اجتماعی

۰۳ تبیین های روانشناختی اجتماعی

۴- کدامیک از نظریه های زیر بر روی نقش رابطه ی مبتنی بر خود پسندی در کمک رسانی تاکید می کنند؟

۰۲ نظریه های تبادل اجتماعی و تقابل

1. نظریه هم حسی - نوع دوستی

۰۴ نظریه های اسناد و تایید خویشتن

۰۳ نظریه های تایید خویشتن و تقابل

۵- "عوامل موجود در زندگی واقعی ممکن است اثر متغیرهایی را که بطور عینی در آزمایشها دستکاری می شوند مبهم
 سازند"این عبارت به کدام یک از محدودیت های پژوهش های آزمایشگاهی اشاره دارد؟

۲۰ اعتبار بیرونی

ساده سازی بیش از حد

۰۴ اعتبار درونی

۳۰ شواهد متناقض

۶- بر طبق نظریه ی تبادل اجتماعی ، افراد در روابط کمک رسانی ابتدا در وهله ی اول چه چیزی را در نظر می گیرند؟

۰۲ رفتار کردن بر طبق منطق

انفع شخصی خود

۰۴ یاری رساندن به آسیب دیدگان و همدردی با آنان

۳۰ هم حسی نوعدوستانه

۷- پاسخ دادن به چرایی مشکل ممکن است به کدام یک از پرسش های زیر کمک کند؟

۰۲ علت های احتمالی مشکل کدام اند؟

۱۰ برای چه کسی مشکل است؟

۰۴ آیا مشکل کاربردی است؟

۳۰ از چه موقعی یک مشکل بوده است؟



سری سوال: ۱ یک

مِزوه باما

زمان آزمون (دقیقه): تستی: ۶۰ تشریحی: ۰

تعداد سوالات: تستى: 30 تشريحي: 0

عنــوان درس: روانشناسی اجتماعی کاربردی

رشته تحصیلی/کد درس: روانشناسی ۱۲۱۷۲۳۳

۸− در مدل PATH حرکت از مشکل به مداخله ، معمولا چگونه فر آیندی می باشد؟

۰۴ سازمان نایافته

۰۳ انعطاف پذیر

۲. ذهنی

تكرار شونده

۹- مصاحبه های اولیه باید دارای کدام ویژگی مهم زیر باشند تا مفید واقع شوند؟

۰۲ نسبتا پیچیده باشند.

۱۰ پایایی و روایی بسیار بالایی داشته باشند.

۴۰ کاملا″ سازمان یافته باشند.

۰۳ نسبتا″سازمان نایافته باشند.

۱۰– کدام یک از آثار زیر به ما می گوید هنگامی که افراد متوجه می شوند تحت نظر هستند به شکل متفاوتی رفتار می کنند؟

۰۴ اثر کلاسیک هاتورن

۰۳ اثر کلاسیک بامیستر

۰۲ اثر کلاسیک ویلسون

۱۰ اثر کلاسیک باتسون

1۱- تعریف مشکل معمولاً ویژگیهای کلیدی مشکل را به چه شکلی شرح می دهند؟

۰۲ روان و منسجم

۱. مبهم

۴٠ فهرست شسته رفته پاسخ ها به سوالات گوناگون

۳. انتزاعی

۱۲- در استفاده از روش تداعی ازاد برای ارائه ی تبیین ها ،رعایت کدام یک از موارد زیر مهم می باشد؟

۲۰ بیش از حد انتقادی و گزینشی عمل نکنیم.

۱۰ تا حد زیادی انتقادی و گزینشی عمل کنیم.

۴. تبیین ها فراگیر نباشد.

۰۳ اعتبار علمی تبیین ها را کاملا ً در نظر بگیریم.

۱۳– ابزار سیم لوگ مشتمل بر چند مقیاس درجه بندی می باشد؟

14 . 14 مقياس

34 . ٤

۳. 26 مقياس

۲. 22 مقياس

۱۴– کدامیک از نظریه های زیر توضیح می دهد ،که چرا افراد اغلب در کمک به دیگران در یک موقعیت اضطراری،مثلاً تصادف

جادہ ای کوتاھی می کنند؟

۰۴ طبقه بندی خویشتن

۰۳ مداخله ی ناظر

۰۲ هویت اجتماعی

1. تبادل اجتماعی

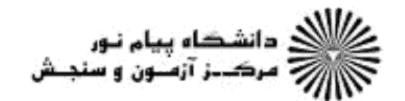
۱۵– کدامیک از راهبردهای زیر قیاسی است که از "بالا به پایین"یعنی ، از نظریه ی عام که ممکن است در نگاه اول ارتباط مستقیمی با مشکل نداشته باشد به سمت تبیین های بالقوه حرکت می کند؟

۰۲ راهبرد موضوعی

۱۰ راهبرد موضوعی و مفهومی

۰۴ راهبرد مفهومی

۰۳ راهبرد نظریه ی کلی



ا سری سوال: ۱ یک

مِزوه باما

زمان آزمون (دقیقه): تستی: ۶۰ تشریحی: ۰

تعداد سوالات: تستى: 30 تشريحي: 0

عنــوان درس: روانشناسی اجتماعی کاربردی

رشته تحصیلی/کد درس: روانشناسی ۱۲۱۷۲۳۳

19 کدامیک از رویکردهای زیر به روانشناسان اجتماعی اجازه می دهد،دانش حاصل از پژوهش های قبلی را به منظور تمایزقائل شدن بین تبیین های احتمالی و غیر احتمالی مشکل به کار گیرند؟

۰۴ رویکرد توزیعی

۰۳ رویکرد نظریه ی کلی

۰۲ رویکرد مفهومی

۱۰ رویکرد موضوعی

۱۷- در کدامیک از مراحل فاز همگرا ، اعتبار نظری هر یک از تبیین های باقی مانده آزمون می شود؟

۴. چهارم

۳. سوم

۲. دوم

1. اول

۱۸ - در چه زمانی مشخص می شود که چند تبیین اضافی یا همپوش برای مشکل وجود دارد؟

۰۲ قبل از مرحله ی همگرا

۱۰ قبل از مرحله ی واگرا

۴۰ پس از مرحله ی واگرا

۰۳ حین مرحله ی واگرا

19- بیشتر پدیده های روانشناختی اجتماعی بر اساس چه چیزی پایه ریزی می شوند؟

۰۲ تعامل نسبتا″ پیچیده ی عوامل گوناگون

۱۰ عدم یکپارچگی عوامل گوناگون

۴۰ تعامل ساده و تدریجی عوامل گوناگون

۳۰ تعامل نسبتا" ساده ی عوامل گوناگون

۲۰− بر اساس نظریه ی عمل معقولانه و نظریه رفتار مدبرانه ،تمایلات افراد توسط چه چیزی تعیین می گردد؟

۴. فطرت شان

۳۰ هیجاناتشان

۲۰ نگرشهایشان

١. شخصيتشان

۲۱- مقیاس عزت نفس روزنبرگ مشتمل بر چند گویه می باشد؟

۴. 10 گویه

۳. 26 گویه

۲. 15 گویه

20 گویه

۲۲− مقیاس PANAS کدام یک از موارد زیر را اندازه گیری می کند؟

۰ حالت هیجانی فرد را اندازه گیری می کند.

1. ویژگی های شخصیتی فرد را اندازه گیری می کند.

۰۴ نگرشها و افکار شخص را اندازه گیری می کند.

۰۳ بهره هوشی فرد را اندازه گیری می کند.

7۳- محققان معمولا"، در ابتدا پایایی مقیاس را با استفاده از کدام موارد زیر تعیین می کنند؟

۰۲ آلفای کرونباخ 70 درصد یا بیشتر

٠١ ضريب آلفاى كرونباخ كه از 0 تا 1 تغيير مى كند.

 $^{+}$ فریب آلفای کرونباخ که بین 2 تا 1 است.

 $^{\circ}$ فریب آلفای کرونباخ که بین $^{\circ}$ تا $^{\circ}$ است.

۲۴ فن جای پا باز کردن ، که بر اساس ان افراد پس از برآوردن تقاضای کوجکتر ٌتقاضای بزرگتر را راحتر می پذیرند،در کدام

یک از نظریه های زیر جای می گیرد؟

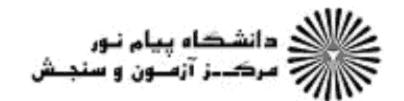
۰۲ نظریه ی رفتار مدبرانه

۱۰ نظریه یادگیری اجتماعی

۰۴ نظریه ی عزت نفس

۰۳ نظریه ی ادراک خویشتن

شعمه ۱۳۹۶ - ۱۵۱۵/101063033 مفحه ۱۳۹۶ - ۱۳۹۶ - ۱۳۹۶ - ۱۳۹۶ - صفحه ۱۳۹۶ - ۱۳۹ - ۱۳۹۶ - ۱۳۹۶ - ۱۳۹ - ۱۳۹۶ - ۱۳۹۶ - ۱۳۹ - ۱۳۹۶ - ۱۳۹۶ - ۱۳۹۶ - ۱۳۹۶ - ۱۳۹۶ - ۱۳۹۶ - ۱۳۹۶ - ۱۳۹۶ - ۱۳۹۶ - ۱۳۹۶ - ۱۳۹۶ - ۱۳۹۶ - ۱۳۹۶ - ۱۳۹۶ - ۱۳۹۶ - ۱۳۹۶ - ۱۳۹۶ - ۱۳۹۶ - ۱۳۹ - ۱۳۹۶ - ۱۳۹۶ - ۱۳۹



سری سوال: ۱ یک

مِزوه باما

زمان آزمون (دقیقه): تستی: ۶۰ تشریحی: ۰

تعداد سوالات: تستى: 30 تشريحي: 0

عنــوان درس: روانشناسی اجتماعی کاربردی

رشته تحصیلی/کد درس: روانشناسی ۱۲۱۷۲۳۳

۲۵− کدام یک از روش های زیر برای یادگیری کلیه ی انواع مهارت ها ، از جمله مقابله با انتقاد و آشپزی مفید است؟

۴. مقایسه ی اجتماعی

۰۳ پاداش و تنبیه

۰۲ پیام ترس

الگوسازى

۲۶- کدامیک از رویکردهای زیر شامل نگاه به راهبردهایی است که در موقعیت های مشابه مورد استفاده قرار گرفته اند؟

۲۰ مداخله مستقیم از طریق تداعی

راهبردهای ناتوان کننده

۰۴ رویکرد روش مستقیم

۰۳ بینش های حاصل از نظریه

۲۷− در کدام نوع پیش آزمون افراد گروه هدف به سوالات بسته پرسشنامه ای درباره مداخله پاسخ می دهند؟

۰۴ ارزیابی کمی

۰۳ نظرهای کارشناسی

۲. یادآوری

۱۰ ارزیابی کیفی

۲۸- هدف عمده فرآیند اجرا چیست؟

۰۲ ثابت کردن اینکه مداخله بصورت عینی انجام می گیرد.

۱۰ ثابت کردن اینکه مداخله سهوا" به کار گرفته می شود.

۴ ثابت کردن اینکه مداخله صرفا ماهیت بنیادی دارد.

۰۳ ثابت کردن اینکه مداخله عمدا" به کار گرفته می شود.

۲۹− در کدام نوع ارزیابی ،میزان تغییر متغیرهایی که مستقیما" با مشکل در ارتباط اند ارزیابی می شود؟

۰۲ ارزیابی - فرآیند اولیه

۱۰ ارزیابی هزینه - اثربخشی

۰۴ ارزیابی فرآیند ثانویه

۰۳ ارزیابی اثر

خله واقعا" اجرایی می ۱۰۲ ارزیابی اثر ۴۰ ارزیابی هزینه- اثربخشی ۳۰- کدام نوع ارزیابی ،به ارزیابی میزانی که عناصر موثر مداخله واقعا" اجرایی می شوند می پردازد؟

١٠ ارزيابي فرآيند ثانويه

۰۳ ارزیابی فرآیند اولیه

1217233 - 96-97-1

-101-60	پاسخ صحیح وز	وضعيت كليد
1	٥	عادي
۲	٥	عادي
٣	-5	عادي
۴	ب	عادي
۵	ب	عادي
۶	الف	عادي
V	3	عادي
Λ	الف	عادي
٩	5	عادي
7+	3	عادي
11	Ų	عادي
17.	ب	عادي
17	≥	عادي
14	≥	عادي
۱۵	3	عادف
۱۶	الف	عادي
٦V	ب	عادي
٦Λ	ح	عادي
19	ب	عادي
۲.	ب	عادي
4.7	9	عادي
77	Ų	عادي
77	الف	عادي
7.4	3	عادي
70	الف	عادي
48	د	عادي
۲V	د	عادي
۲Λ	3	عادي
79	5	عادي
٣+	الف	عادي




95-96-2





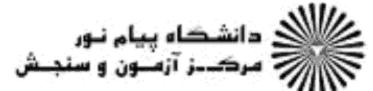
ا باما سری سوال: یک ۱): تستى: ۶۰ تشريحى: ٠	، زمان آزمون (دقیقه)	تعداد سوالات: تستى: 30 تشريحى:
		می کاربردی	عنـــوان درس: روانشناسی اجتماء
		۱۲۱۷۲۳۳	رشته تحصیلی/کد درس: روانشناس _ح
		گونه علمی است؟	۱– روان شناسی اجتماعی چاً
۴. توصیفی	۳. عملی	۲. کاربردی	۱. بنیادی
یافت می کنند؟	در ازای آنچه می دهند چیزی در	افراد زمانی احساس بهتری دارند که ه	۲- این اصل بیان می کند که
۴. توازن	۳. توافق	۲، تقابل	۱. تضاد
	کنیم؟	ع چند گام اساسی می توانیم مشخص	۳- در روش PATH در مجمو
5 .4	4 .٣	3 .٢	2 .1
	بنا شده است؟	سی اجتماعی معمولا بر پایه چه مدلی	۴– اکثر نظریه های روان شنا
۴. توصیفی	۰۳ کاربردی	۲۰ آموزشی	۱. پژوهشی
	بقی بدست آمده است؟	ه در روان شناسی اجتماعی از چه طری	۵ − عمومی ترین دانش موجود
	۲۰ تجربیات غیر آزمایشگاهی		۱۰ تجربیات آزمایشگاهی
	۰۴ میدانی		۰۳ تجربیات شبه آزمایشگاهی
	ربوط به کدام دیدگاه می باشد؟	با زیر دستان خود در گیر می شوند م	۶− اگر معلوم شود که مدیران
۴. نفوذ	۳. قدرت	۰۲ میان گروهی	۱. جنسیت
		ی از مشکل اتفاق نظر دارند؟	۷- گروه ها در مورد چه چیزی
۴. ویژگی	۳. تعریف	۰۲ معلول	۱. علت
را از مشکل تدوین کند؟	گروه می تواند تعریف مناسبی	تنها از چه طریق با تعدادی از اعضای	🗚 یک روان شناس اجتماعی
۴۰ پر سشنامه بسته	۰۳ پرسشنامه باز	۲۰ مصاحبه	۱. مشاهده
	کند؟	ں را روشن ساخته و آن را خاص تر می	۹- انتخاب کدام گروه ، مشکل
۰۴ انتخاب گروه اعتدال	۰۳ انتخاب گروه اکثریت	۰۲ انتخاب گروه هدف	۱۰ انتخاب گروه اقلیت
		د لزوم با چه اصطلاحاتی بیان شود؟	۱۰- مهم است که مشکل تا حد
۴. گروهی	۳. عینی	۲. فردی	۱. ذهنی
	، چه چیز بپردازد؟	وصیه می شود جهت تعیین مشکل به	۱۱– به روان شناس اجتماعی ت
۴. تدوین	۳. مشاهده	۲. تحقیق	۱. مطالعه
			<u> </u>

سفحه 1 از ۳ = 1010/101057488 مفحه 1 از ۳ =



= 1010/101057488

مِزْلُوں باما سری سوال: ۱یک	ِن (دقیقه) : تستی : ۶۰٪ تشریحی : ۰	: ٠ زمان آزمو	تعداد سوالات: تستى : 30 تشريحي
		اعی کاربردی	عنـــوان درس: روانشناسی اجتم
		سی۱۲۱۷۲۳۳	رشته تحصیلی/کد درس: روانشناه
ومی تمرکز بیشتری می کند؟	روی عزت نفس افسران اقلیت ق	روی اثرات احساس تبعیض بر	۱۲- کدام یک از دیدگاه ها بر
۴۰ تقابل اجتماعی	۳۰ تعامل اجتماعی	۲۰ شناخت اجتماعی	1. خویشتن اجتماعی
ه خشمگین و متنفر می شوند این	هاست محروم شده اند و در نتیج		
			موضوع چه نامیده می ش
۴. محرومیت شناختی	۳. محرومیت حسی	۰۲ محرومیت نسبی	۱. محرومیت مطلق
	کل مفید است؟	لب برای پایه ریزی تعریف مشا	۱۴– کدام یک از تحقیقات اغ
۰۴ آزمایشی	۳۰ میدانی	۲۰ اکتشافی	۱. توصیفی
	ت آید؟	ه چه نوع درکی از مشکل بدس	۵ مصاحبه کمک می کند ک
۴۰ شهودی	۳۰ شناختی	۲. حسی	ا. ارزشی
ت نظر هستندبه شكل متفاوتي رفتار	ی که افراد متوجه می شوند تحن	ِ افراد زیر به ما می گوید هنگاه	۱۶– اثر کلاسیک کدام یک از
			می کنند؟
۴۰ میشل	۳. لاپير	۲۰ هارتون	ا. شاو
داده و آنها را با نظریه های روان	بین های احتمالی زیادی را ارائه د	کنیم تا جایی که امکان دارد تبی	۱۷- در این مرحله سعی می
		له پیوند دهیم؟	شناختي اجتماعي مربوط
۴۰ مرحله تحلیل	۳۰ مرحله اعتبار	۰۲ مرحله همگرا	۱. مرحله واگرا
	زیادی را ایجاد کنیم؟	ِ بهتر است که ابتدا تبیین های	الم کار کدام یک از فنون زیر
۴. مشاهده	۳۰ سخنرانی	۰۲ بارش مغزی	۱۰ تداعی ازاد
	ی کند؟	که برای ارائه تبیین ها کمک م _ح	۱۹ - یک ابزار مصاحبه است ک
۴۰ مصاحبه کیستی	۳۰ مصاحبه مفصل	۲۰ مصاحبه واقعی	۱. مصاحبه چرا
	ت؟	دام مرحله ساختار یافته تر اس	۲۰– تحقیق مشاهده ای در ک
۴. تشکیل	۳. تجمیع	۰۲ تحلیل	١ . تركيب
		است؟	۲۱– سیم لوگ چگونه ابزاری
۰۴ مشاهده فردی	۰۳ پرسشنامه گروهی	۲. مصاحبه گروهی	۱. مشاهده گروهی



14:14			7/1
مزور باما سری سوال: ۱ یک	ن (دقیقه): تستی: ۶۰ تشریحی: ۰	زمان آزمور	داد سوالات: تستى: ٣٠٪ تشريحى: ٠
		كاربردى	نـــوان درس: روانشناسی اجتماعی
		١٢١٧٢٣١	شته تحصیلی/کد درس: روانشناسی۳
ستقیمی با مشکل نداشته باشد به	مکن است در نگاه اول ارتباط ه		
		کت می کند؟	سمت تبیین های بالقوه حرآ
	۰۲ راهبرد نظریه موضوعی		 راهبرد نظریه جزئی
	۰۴ راهبرد نظریه کلی		۳۰ راهبرد نظریه مفهومی
	ه راهبرد مفهومی به آن برسد؟	تماعی ممکن است به واسطه	۲– نظریه ای که روان شناس اج
۴۰ نظریه شناختی	۰۳ نظریه اسناد	۰۲ نظریه مفهومی	۱۰ نظریه انتقادی
	یر می باشد؟	ربوط به گدام یک از افراد ز	۲– نظریه ناهماهنگی شناختی ه
۴. فازیو	۰۳ فستنگر	۲. ون وگت	۱. کوپر
		ظریه های زیر می باشد؟	۲← منظور از TPB کدام یک از ن
.1. 1 %	IF : 1 W		
۴. اسنادی	۰۳ عمل مشکل	۰۲ رفتار مدبرانه	 ١٠ عمل معقولانه
استفاده از وسایل جلوگیری بگذارد	ند تا اثر قوی تری بر تمایل به	با هنجارهای ذهنی تعامل ک	۲- سطح تحصیلات ممکن است
		ع اثرات است؟	توضیحات مربوط به کدام نو
۴۰ اثرات غیر مستقیم	۰۳ اثرات مستقیم	۰۲ اثرات تقویت کننده	۱۰ اثرات تضیف کننده
؛مربوط به کدام گزینه است؟	ها و یا جمعیتهای دیگر نباشد	قابل به کار گیری در موقعیت	۲- زمانی که نتایج ممکن است
۴. عملی بودن	۳۰ اعتبار بیرونی	۰۲ اعتبار درونی	۱۰ روایی داشتن
	شکلی شرح می دهند؟	بهای کلیدی مشکل را به چه	۲- تعریف مشکل معمولا" ویژگی
	۰۲ روان و منسجم		۱. مبهم
اسخ ها به سوالات گوناگون	-		۳۰ انتزاعی
()			G 7
	شد؟	ند مقیاس درجه بندی می با	۲– ابزار سیم لوگ مشتمل بر چ
۴. 34 مقیاس	۰۳. 26 مقیاس	۲. 22 مقیاس	١ . 14 مقياس
بک موقعیت اضطراری،مثلا″ تصادف	، اغلب در کمک به دیگران در	وضیح می دهد ،که چرا افراد	۳– کدامیک از نظریه های زیر ت
			جاده ای کوتاهی می کنند؟
۴. طبقه بندی خویشتن	۰۳ مداخله ی ناظر	۰۲ هویت اجتماعی	١٠ تبادل اجتماعي

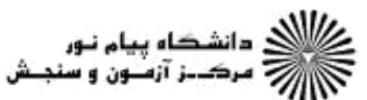
1217233 - 95-96-2

	پاسخ صحیح وز	وضعيت كليد
1	الف	عادي
۲	ب	عادي
٣	-5	عادي
۴	الف	عادي
۵	الف	عادي
۶	3	عادي
V	3	عادي
Λ	ب	عادي
٩	Ų	عادي
)+	3	عادي
11	ب	عادي
14	الف	عادي
17	ب	عادي
14	ب	عادي
۱۵	۲	عادي
۱۶	ب	عادي
١V	الف	عادي
٦٨	ب	عادي
19	الف	عادي
۲.	ب	عادي
4.7	الف	عادي
77	3	عادي
77	3	عادي
1.4	3	عادي
70	ب	عادي
75	Ų	عادي
۲۷	3	عادي
۲Λ	Ų	عادي
79	3	عادي
٣+	ج	عادي

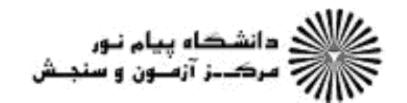


95-96-1





11:++				∭ مرکــز آزمُــون و سنڊـش
سرى سوال: يك ١	فزلاه ناما	دقیقه): تستی: ۶۰ تشریحی: ۰	زمان آزمون (تعداد سوالات: تستى : 30 تشريحى: 0
			کاربردی	عنـــوان درس: روانشناسی اجتماعی
			۱۲۱۷۲۳	رشته تحصیلی/کد درس: روانشناسی۳
			ست؟	۱- روش PATH چگونه روشی ا
نظام	۴. بی	۳۰ مشکل	۲. پیچیده	۱. سهل الوصول
		ر می باشد؟	شناسی PATH کدام مورد زی	۲– سومین گام اساسی در روش
	، مداخلات	۰۲ تدوین و ارزیابی برنامه	ل تبیینی	 ابسط دادن و آزمودن یک مد
نظری	تدوین تبیین های	۰۴ ارائه مفاهیم مناسب و		۰۳ شناسایی و تعریف مشکل
	تاکید می کنند؟	از موارد زیر در کمک رسانی	تقابل بر روی نقش کدام یک	۳- نظریه های تبادل اجتماعی و
دوستی	۴. نوع	۰۳ خود پسندی	۲. هم حسی	۱. فروتنی
				۴- یک مدل چه زمانی کامل اس
د.	ر مدل ،دقیق باش	۰۲ شواهد علمی موجود د		۱۰ شواهد تجربی کافی دال بر بر
متغيرها بأشد.	دال بر روابط بین	۲۰ شواهد پژوهشی کافی	روابط بین متغیرها نباشد.	۰۳ شواهد پژوهشی کافی دال بر
		، هدف مداخلات قرار گیرند؟		۵– کدامیک از متغیرهای روانشن
	ی ها	۰۲ صفات ریشه دار و ارزش		۱۰ نگرشها و هنجارهای اجتماع _و
		۰۴ شخصیت و نگرش		۰۳ ارزشها و هنجارهای اجتماعی
	ود؟	تی اجتماعی محسوب می شو	ت های پژوهش های روانشناخ	کدام مورد زیر جزء محدودیه
هد غیر تجربی	۴. شوا	۳۰ اعتبار درونی	۰۲ ساده سازی اندک	۱۰ اعتبار بیرونی
شخصی خود را در	وهله ی اول نفع	وابط کمک رسانی ،ابتدا و در	ه تاکید می کند که افراد در ر	۷– کدام نظریه ی زیر بر این نکت
				نظر می گیرند؟
	ئن	۰۲ نظریه ی تایید خویشت		۱۰ نظریه ی عزت نفس
	نوع دوستی	۴. نظریه ی هم حسی -		۳۰ نظریه ی تبادل اجتماعی
یجاد مشکل را	للت های بالقوه ا	ی تواند تصویری از زمینه و ع	نای زیر روانشناس اجتماعی م	۸- با طرح کدام یک از پرسش ه
				طراحی کند؟
	ىكل كدام اند؟	۰۲ علت های احتمالی مش		۱. برای چه کسی مشکل است؟
		۴۰ چرا یک مشکل است؟		۳. مشکل چیست؟



سری سوال: ۱ یک

مِزوه باما

زمان آزمون (دقیقه): تستی: ۶۰ تشریحی: ۰

تعداد سوالات: تستى: 30 تشريحي: 0

عنــوان درس: روانشناسی اجتماعی کاربردی

رشته تحصیلی/کد درس: روانشناسی ۱۲۱۷۲۳۳

۹- کدام مورد زیر،حوزه گسترده ی فعالانی را که ممکن است نقشی در مشکل ایفا کنند محدود می کند؟

۲۰ عدم تعامل اجتماعی

1. انتخاب گروه هدف

۰۴ فشارهای هنجاری

۰۳ راهبردهای ناتوان کننده

١٠- هدف نهايي تعريف مشكل معمولا چيست؟

۱۰ اشاره ی روشن به مساله مطرح شده

۰۳ انجام کاری در مورد موضوع مطرح شده

۰۲ یاسخ به سوالات پیشین

۰۴ بیان مشکل عینی توسط اصطلاحات عینی

11- مصاحبه های اولیه باید دارای کدام ویژگی باشند تا مفید واقع شوند؟

۰۲ دارای سوالات بسته پاسخ باشند.

١٠ نسبتا سازمان يافته باشند.

۴. نسبتا سازمان نایافته باشند.

۰۳ کاملا سازمان نایافته باشند.

1۲- تعریف مشکل،معمولا چگونه می باشد؟

۱۰ ویژگی های کلیدی مشکل را به صورت مبهم شرح می دهد.

۰۲ ویژگی های کلیدی مشکل را به صورت عینی و محدود شرح می دهد.

۰۳ ویژگی های کلیدی مشکل را روان و منسجم شرح می دهد.

۰۴ شامل فهرست شسته رفته ی پاسخ ها به سوالات گوناگون است.

۱۳− به منظور مفید واقع شدن هدف تاثیر،متغیر پیامد باید کدام یک از معیارهای زیر را تحقق بخشد؟

۴۰ کمک رسانی

۳. ذهنی بودن

۲. پيوستگي

عمومی بودن

۱۴- روانشناس اجتماعی در مرحله واگرا،باید بر روی چه موردی تمرکز کند؟

۰۲ کاهش تعداد تبیین ها

١٠ اعتبار علمي تبيين ها

۰۴ تبیین های احتمالی تفاوتهای موجود در متغیر پیامد

۰۳ تبیین های احتمالی شباهتهای موجود در متغیر پیامد

۱۵- کدام رویکرد های زیر بصورت استقرایی ،که در آن می توان از پایین به بالا یعنی از مشکل به سمت تبیین حرکت کرد،توصیف می شوند؟

۰۲ رویکرد موضوعی و نظریه کلی


۱. رویکرد موضوعی و مفهومی

۰۴ رویکرد مفهومی و شناختی

۰۳ رویکرد مفهومی و نظریه کلی



11:			∭ مرکـــز آزمـُـون و سنجـش
الما سرى سوال: ١ يک	ىتى: ۶۰ تشرى ح ى: ۰ ب ال		تعداد سوالات: تستى: ٣٠ تشريحى: ٠ عنـــوان درس: روانشناسى اجتماعي
		۱۲۱۷۲۳۳	رشته تحصیلی/کد درس: روانشناسی
	رد؟	هش کاربردی مورد استفاده قرار م <i>ی گ</i> ی	۱۶– کدام مدل زیر،اغلب در پژو
ن	نظریه ی طبقه بندی خویشتر	٠٢	۱. نظریه اسناد
	نظریه تنگنای اجتماعی	۰,۴	۳۰ نظریه ی عمل معقولانه
	سازد؟	ا دلایل غایی پشت پدیده ها را نمایان	۱۷ حدام نظریه تلاش می کند ت
	نظریه ی تکامل	. ٢	۱۰ نظریه ی نگرش - رفتار
	نظریه ی هویت اجتماعی	. ۴	۰۳ نظریه ی مداخله ی ناظر
	مانده آزمون می شود؟	اعتبار نظری هر یک از تبیین های باقی	۱۸– در کدام مداخله از همگرا،
۴. چهارم	سوم	۲. دوم	۱۰ اول
، و در ایجاد مدل فرآیند مهم	های مشکل فراهم می کنند	لاعات زمینه ای مهمی را در مورد علت	
		7/3	هستند؟
		بر متغیر پیامد تاثیر می گذارند.	
		ده و عینی بر متغیر پیامد تاثیر می گذارند.	
		م بر متغیر پیامد تاثیر می گذارند.	
		ستقیم بر متغیر پیامد تاثیر می گذارند.	۰۴ تبیین هایی که بطور غیر م
ن می شود؟	فراد توسط چه موردی تعیی	ولانه و نظریه ی رفتار مدبرانه تمایلات ا	۲۰- بر اساس نظریه ی عمل معق
۴۰ امکاناتشان	نيروهاى بالقوه شان	۲. نگرشهایشان	۱. ارزیابی هایشان
	70.	، مشتمل بر چند گویه می باشد؟	۲۱- مقیاس عزت نفس روزنبرگ
74	18	۲. ۰۲	۸.۱
		را در افراد اندازه گیری می کند؟	۲۲ - مقیاس PANAS چه چیزی
صيتى	عزت نفس و ویژگی های شخ	٠٢	۱. نگرش ها
	تفاوت های فردی	. *	۰۳ حالت هیجانی
		استفاده از چه موردی تعیین می کند؟	۲۳ - محققان پایایی مقیاس را با
	آزمون تعقيبى توكى	. ٢	۱. ضریب آلفای کرونباخ ۰ تا
	ضریب آلفای کرونباخ ۰ تا ۲	. *	۰۳ آزمون کوواریانس



بري سوال: ١ يک

زمان آزمون (دقیقه): تستی: ۶۰ تشریحی: ۰

تعداد سوالات: تستى: 30 تشريحي: 0

عنــوان درس: روانشناسی اجتماعی کاربردی

رشته تحصیلی/کد درس: روانشناسی ۱۲۱۷۲۳۳

۲۴ حجم مداخله به چه چیزی بستگی دارد؟

۴. گروه هدف

۰۳ شواهد تجربی

۰۲ شواهد کلی و عینی

١٠ تعداد راهبردها

۲۵− روشهای مداخله اغلب از چه چیزی منشاء می گیرند؟

۰۲ چارچوب های کاربردی

چارچوب های عملی

۰۴ چارچوب های نظری

۰۳ چارچوب های شناختی

۲۶- کدام نظریه معتقد است افراد نگرشهای خود را با رفتارشان وفق می دهند؟

۰۲ نظریه عمل معقولانه

۱۰ نظریه یادگیری اجتماعی

۰۴ نظریه ی ادراک خویشتن

۰۳ نظریه تقابل

۲۷ کدام رویکرد شامل نگاه به راهبردهایی است که در موقعیت های مشابه مورد استفاده قرار گرفته اند؟

۲. رویکرد مداخله مستقیم از طریق تداعی

١٠ رويكرد روش مستقيم

۴. رویکرد بینش های حاصل از نظریه

۰۳ رویکرد راهبردهای ناتوان کننده

۲۸- کدام یک از روشهای زیر،بینشی را نسبت به بارزترین راهبرد ها ایجاد می کند؟

۰۴ مصاحبه

۳. مشاهده

۲. يادآوري

1. ارزیابی کمی

۲۹- در چه موردی فرآیند اجرا می تواند آغاز شود؟

۰۲ زمانیکه پیش آزمون مداخله صورت گیرد.

1. زمانیکه مرحله همگرا ایجاد شود.

۴۰ زمانیکه مرحله پژوهش ایجاد شود.

۰۳ زمانیکه مداخله بسط داده شود.

۳۰- در کدام نوع ارزیابی ، میزان تغییر متغیرهایی که مستقیما با مشکل در ارتباط اند ارزیابی می شود؟

۰۴ ارزیابی فرآیند ثانویه

۳. ارزابی اثر

۰۲ هزینه-اثر بخشی

١٠ ارزيابي فرآيند اوليه

1217233 - 95-96-1

فرلی فرار	پاسخ صحیح ا	وضعيت كليد
7	الف	عادي
۲	الف	عادي
٣	-5	عادي
۴	د	عادي
۵	الف	عادي
۶	الف	عادي
٧	5	عادي
Λ	ب	عادي
٩	الف	عادي
1+	3	عادي
73	د	عادي
77	3	عادي
17	ب	عادي
14	۷	عادي
۱۵	الف	عادي
۱۶	-5	عادي
١V	ب	عادي
١٨	ب	عادي
19	7	عادي
۲٠	ب	عادي
77	ب	عادي
77	5	عادي
77	الف	عادي
77	5	عادي
۲۵	د	عادي
7.5	د	عادي
TV	الف	عادي
۲Λ	الف،ب،ج،د	عادي
79	3	عادي
۲.	-5	عادي



94-95-1





سری سوال: یک ۱

مزوه باما

زمان آزمون (دقیقه): تستی: ۶۰ تشریحی: ۰

تعداد سوالات: تستى: 30 تشريحي: 0

عنــوان درس: روانشناسی اجتماعی کاربردی

رشته تحصیلی/کد درس: روانشناسی ۱۲۱۷۲۳۳

۱- کدام یک از گزینه های زیر جزء عوامل تاثیرگذار بر رفتار جامعه پسند افراد در مدل شوار تز می باشد؟

٠٢ احساس عدم مسئوليت

آگاه سازی

۰۴ مداخله ی اضطراری

۰۳ هنجارهای جمعی

۲- نظریه ی «باور به جهان عادل» توسط کدام روانشناس مطرح شده است؟

۰۴ نورمن تریپلت

۰۳ تام تایلر

۲۰ ملوین لرنر

مارک اشنایدر

۳- کدام یک از گزینه های زیر بر« اصل تقابل» دلالت دارد؟

۱. رویدادهای بد قابل پیشگیری که برای دیگران اتفاق می افتد، بیش از دلسوزی و ترحم، خشم را بر می انگیزد.

۰۲ افراد زمانی احساس بهتری دارند که در ازای آنچه می دهند، چیزی دریافت کنند.

۰۳ ارتباط هم حسانه، رفتار نوع دوستانه را که سعی در التیام بخشیدن به رنج قربانیان را دارد، برمی انگیزد.

۴۰ افراد اطلاعاتی را ترجیح می دهند که در آنها احساس خوبی نسبت به خودشان ایجاد کنند.

۴- کدام گزینه از محدودیت های اساسی در تجربیات آزمایشگاهی می باشد؟

۰۲ ساده سازی بیش از حد

۱۰ اعتبار درونی

٠٤ شواهدمتقابل

۰۳ اعتبار میانی

۵− در تعریف مشکل، کدام گزینه مد نظر قرارمی گیرد؟

۲۰ مشخص نکردن افراد متاثر از مشکل

۰۱ مشخص کردن چرایی مشکل

۰۴ شناسایی گروه هدف به منظور مجادله

۰۳ مشخص کردن مکان مشکل

۶- کدام گزینه دلالت بر اهمیت تعریف مناسب مشکل دارد ؟

۰۲ طرح پیشنهادات برای یافتن منابع نظری نامناسب

۱۰ توضیح آنچه که در مورد مشکل نیاز است.

۰۴ مشکل نمودن تدوین مدلی برای تبیین

۰۳ ارائه راهکارها برای حل مشکل

٧- روانشناس اجتماعی با انتخاب گروهی به نام گروه هدف از چه مزیتی برخوردار می شود ؟

۰۲ گسترش حوزه فعالان مرتبط با مشکل

١٠ روشن کردن مشکل

۴۰ یافتن راه حل مشکل

۰۳ عام کردن مشکل

٨ کدام گزينه متغير پيامد را تعريف مي کند ؟

۱. متغیری که تاثیر می گذارد بر دیگر متغیرها

۰۳ متغیری که باید توضیح و تغییر داده شود.

۴۰ متغیری که در روند تحقیق هیچ اهمیتی ندارد.

۰۲ متغیری که تاثیر آن بر دیگر متغیرها کنترل می شود.

1.1./1.1.24088



اما سری سوال: ۱ یک

مِزوه باما

زمان آزمون (دقیقه): تستی: ۶۰ تشریحی: ۰

تعداد سوالات: تستى: 30 تشريحي: ٠

عنــوان درس: روانشناسی اجتماعی کاربردی

رشته تحصیلی/کد درس:روانشناسی۱۲۱۷۲۳۳

۹- وقتی متغیری به عنوان متغیر پیامد شناخته شد باید از کدام ویژگی برخوردار باشد ؟

۰۲ توصیف متغیر با اصطلاحات ذهنی

١. ارتباط داشتن با مشكل

۰۴ محدود کردن متغیر ها

۰۳ تعریف متغیر با اصطلاحات کیفی

۱۰ وقتی در ارائه ی تبیین ها برای تحلیل مشکلی، پدیده هایی را در نظر گرفتیم، که به صورت انتزاعی شبیه به مشکل تحت
 بررسی باشند از چه نوع تداعی استفاده کرده ایم ؟

۰۴ تداعی مشکل

۰۳ نگاه از دیدگاه دیگران

۲۰ تداعی مفهوم

١. تداعي آزاد

1۱- کدام گزینه روانشناس را در جهت رسیدن به یک تبیین خوب کمک می کند ؟

١٠ تداعي، بيان مسئله، فرضيه سازي

۲۰ تعریف مسئله، مشاهده، تحلیل داده ها

۰۳ مصاحبه، مشاهده، نتیجه گیری

۴۰ تداعی آزاد، مصاحبه و مشاهده، ادبیات روانشناختی اجتماعی

۱۲ استفاده از نظریه های روانشناختی اجتماعی، چه کمکی به بینش روانشناس می کند ؟

۰۲ تعریف مشکلات روانی افراد

۱۰ تعیین علت های زیر بنایی رفتارهای اجتماعی

۰۴ تحلیل نتایج حاصل از پژوهش روانشناس

۰۳ تبیین روابط بین شخصیت افراد و رفتارهای اجتماعی

۱۳- کدام رویکرد در ادبیات روانشناختی اجتماعی، به جستجوی مطالب موجود در ادبیات موضوع مورد مطالعه می پردازد ؟

۴۰ راهبرد تداعی آزاد

۳. راهبرد نظریه ی کلی

۰۲ راهبرد موضوعی

1. راهبرد مفهومی

۱۴- در راهبرد نظریه ی کلی مشکلات به چه صورت تبیین می شود ؟

۴. عینی - ذهنی

۰۳ استقرایی _ قیاسی

۰۲ قیاسی

استقرایی

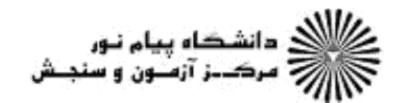
1۵- به چه دلیلی در ارائه ی تبیین های نظری، بهتر است که از یک رویکرد موضوعی آغاز کنیم ؟

۱۰ روانشناس با استفاده از این رویکرد دانش حاصل از پژوهش قبلی در مورد مشکل را به کار می گیرد.

۰۲ روانشناس اجتماعی بینش صحیحی نسبت به مشکل پیدا می کند.

۰۳ توانا ساختن روانشناس اجتماعی در قضاوت در مورد مداخله ی تبیین های خاص

۰۲ هر سه مورد



سری سوال: ۱یک

زمان آزمون (دقیقه): تستی: ۶۰ تشریحی: ۰

تعداد سوالات: تستى: 30 تشريحي: 0

عنــوان درس: روانشناسی اجتماعی کاربردی

رشته تحصیلی/کد درس: روانشناسی ۱۲۱۷۲۳۳

۱۶− کدام مورد از معایب رویکرد موضوعی است؟

- مشكل بودن تعميم پژوهش
- ۰۲ خطر تغییر مشکل به مشکلی که بعدا در ادبیات موجود بوده
 - ۰۳ تفکر خلاق روانشناس اجتماعی در مورد حل مشکل
 - ۴۰ محدود بودن موضوعات

۱۷- کدام نظریه نگرشی است که به روی رفتاری که تحت کنترل ارادی فرد است، متمرکز می شود ؟

۰۲ نظریه ی عمل معقولانه

۱. نظریه ی اسناد

۰۴ نظریه ی راهبردهای دون پایه

۰۳ نظریه ی انتخاب منطقی

۱۸- نظریه ی تکامل بر پایه چه موضوعی استوار است ؟

۰۲ بررسی ساختار هزینه و پاداش رفتار ضد اجتماعی خاص

أشكار ساختن دلايل غايى پشت پديده ها

۰۴ مقابله با رویدادها

۰۳ تمرکز بر روی رفتارهای ارادی افراد

۱۹ بازنمایی تصویری متغیرهای تبیینی و ارتباط آنها با یکدیگر و با مشکل اصلی را چه می نامیم؟

۰۴ تحلیل مسیر

۳. مدل فرایند

۰۲ نظریه پردازی

فرضیه سازی

۲۰− وقتی در روند تحقیق متغیری به واسطه متغیر سوم ، به متغیر دیگر اثر می گذارد ، این تاثیر چگونه تاثیری است ؟

۰۴ تاثیر تضعیف کننده

۳۰ تاثیر تقویت کننده

۰۲ تاثیر غیر مستقیم

١٠ تاثير مستقيم

۲۱− وقتی نتایج تحقیقی قابل به کار گیری در موقعیت ها و یا جمعیت های دیگر نباشد، دچار چه نوع ضعفی است ؟

۰۴ فاقد قدرت تعميم

۳. فاقد اعتبار بیرونی

۲۰ فاقد اعتبار درونی

افاقد چارچوب نظری

۲۲- در پژوهش های اجتماعی مقدار قابل قبول برای آلفای کرونباخ چقدر است ؟

۰/۷ ۰۴ یا بیشتر

۰/۶ تا ۱/۶. بین ۱/۵ تا ۱/۶

۰/۳ کمتر از ۰/۳

۱. بین۳/۰ تا۵/۰

۲۳- منظور از مداخله در مطالعات روانشناسی اجتماعی چیست ؟

- ۱. ابزاری که عوامل علّی و متغیر های پیامد را در مسیر مطلوب قرار می دهد.
 - ۰۲ مشاهده مستقیم پژوهشگر در روند تحقیق
 - ۰۳ کنترل متغیرهای مزاحم
 - ۰۴ اندازه گیری کردن متغیر های پیامد



اما سری سوال: ۱ یک

مِزوه باما

زمان آزمون (دقیقه): تستی: ۶۰ تشریحی: ۰

تعداد سوالات: تستى: 30 تشريحي: 0

عنــوان درس: روانشناسی اجتماعی کاربردی

رشته تحصیلی/کد درس: روانشناسی ۱۲۱۷۲۳۳

۲۴- پژوهشگر برای تصمیم گیری در مورد اینکه کدام عامل هدف مداخله قرار خواهد گرفت، از چه ابزاری سود می جوید ؟

۴۰ مدل سازی

۰۳ جدول مقایسه

۰۲ جدول موازنه

مدل فرایند

۲۵- کدام گزینه جزء مراحل بسط دادن مداخله است ؟

۲۰ انتخاب روشهای مناسب

1. انتخاب راه ارتباطی صحیح

۰۴ همه ی موارد

۰۳ گسترش راهبردها

۲۶- بر اساس نظریه ی یادگیری اجتماعی، الگو سازی چه هنگامی موثر است ؟

1. زمانیکه بین مدل و فرد مورد هدف شباهتی وجود نداشته باشد.

۰۲ زمانیکه بین مدل و فرد مورد هدف شباهت کم باشد.

۰۳ زمانیکه بین مدل و فرد مورد هدف شباهت زیاد باشد.

۰۴ زمانیکه مدل و فرد مورد هدف دور از هم باشند.

۲۷− هنگامی که برای یادگیری یک مهارت، شخص خود آن مهارت را انجام می دهد، از چه نوع یادگیری استفاده کرده است ؟

۰۴ یادگیری آزاد

۳۰ یادگیری خود جوش

۲۰ یادگیری مشاهده ای

۱۰ یادگیری مستمر

۲۸- کدام گزینه وقوع به موقع تغییرات بزرگ مقیاس در استفاده از یک نوآوری را شرح می دهد ؟

۲. فرایند اجرا

١٠ فرايند توزيع راجرز

۴. نظریه ی ادراک خویشتن

۰۳ نظریه ی یادگیری اجتماعی

79- وقتی به ارزیابی میزان اجرایی شدن عناصر موثر مداخله پرداختیم از چه نوع ارزیابی استفاده کرده ایم ؟

٠٢ ارزيابي فرايند ثانويه

ارزیابی فرایند اولیه

۰۴ ارزیابی اثر

۰۳ ارزیابی هزینه - اثر بخشی

۳۰ کدام گزینه از شیوه های پیش آزمون کردن مداخله است؟

۰۴ آزمایش

۰۳ یاد سپاری

۰۲ ارزیابی کیفی

مشاهده

1217233 - 94-95-1

	121/2	233 - 74-73-1
برومباما	پاسخ صحیح و	وضعيت كليد
1	الف	عادي
2	ب	عادي
3	ب	عادي
4	ب	عادي
5	الف	عادي
6	الف	عادي
7	الف	عادي
8	2	عادي
9	الف	عادي
10	ب	عادي
11	د	عادي
12	الف	عادي
13	ب	عادي
14	ب	عادي
15	٦	عادي
16	الف	عادي
17	ب	عادي
18	الف	عادي
19	≥	عادي
20	ب	عادي
21	5	عادي
22	3	عادي
23	الف	عادي
24	ب	عادي
25	د	عادي
26	3	عادي
27	5	عادي
28	الف	عادي
29	ب	عادي
30	الف	عادي



دانارد جزوات، نوین الکات چاوین های دانشگاهی

Jozvebama.ir

